

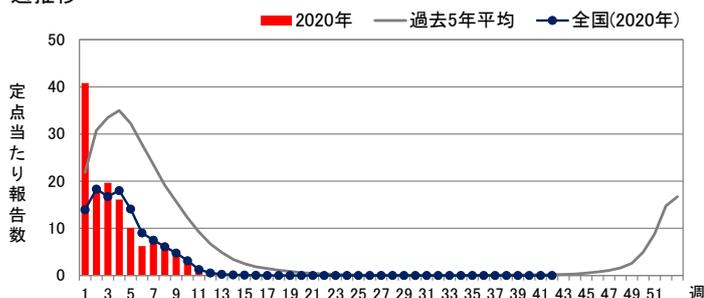
■ 定点把握対象疾患(週報告対象)

◆ インフルエンザ

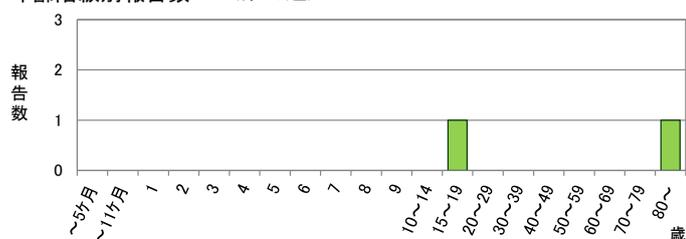
定点当たり報告数

	県全体	保健所別							
		岐阜市	岐阜	西濃	関	可茂	東濃	恵那	飛騨
41週	0.01	-	0.06	-	-	-	-	-	-
42週	0.01	0.07	-	-	-	-	-	-	-
43週	0.02	0.07	0.06	-	-	-	-	-	-
推移	↑		↑						

週推移



年齢階級別報告数 (第43週)

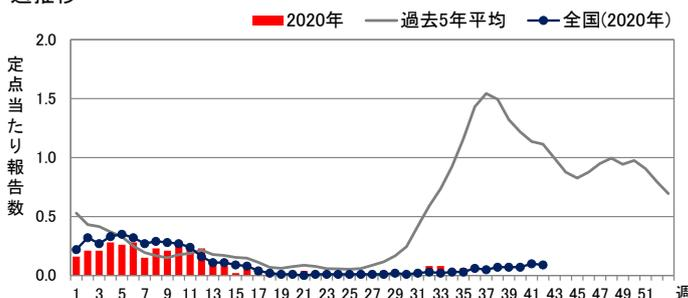


◆ RSウイルス感染症


定点当たり報告数

	県全体	保健所別							
		岐阜市	岐阜	西濃	関	可茂	東濃	恵那	飛騨
41週	-	-	-	-	-	-	-	-	-
42週	-	-	-	-	-	-	-	-	-
43週	-	-	-	-	-	-	-	-	-
推移									

週推移



年齢階級別報告数 (第43週)



※RSウイルス感染症の診断・届出に必要なRSウイルス抗原検査の保険適用の対象は、入院患者、乳児(1歳未満)、パリピズマブ適用患者に限られています。

◆ 咽頭結膜熱

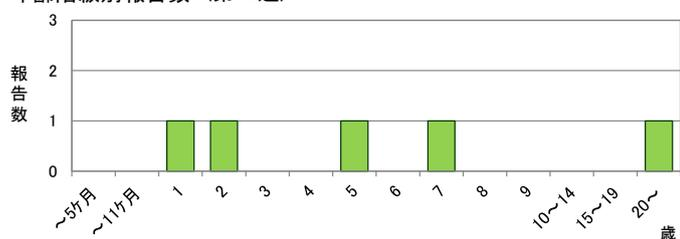
定点当たり報告数

	県全体	保健所別							
		岐阜市	岐阜	西濃	関	可茂	東濃	恵那	飛騨
41週	0.21	-	0.40	-	-	0.40	0.20	1.00	-
42週	0.17	-	0.10	0.11	-	0.20	-	1.50	-
43週	0.09	0.22	-	-	-	-	-	0.75	-
推移		↑							

週推移



年齢階級別報告数 (第43週)

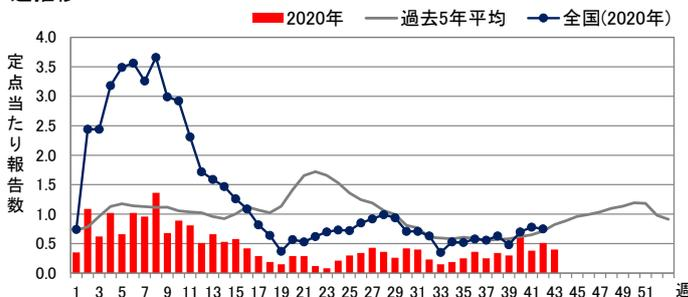


◆ A群溶血性レンサ球菌咽頭炎

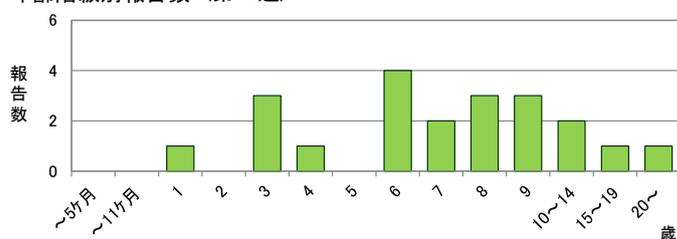
定点当たり報告数

	県全体	保健所別							
		岐阜市	岐阜	西濃	関	可茂	東濃	恵那	飛騨
41週	0.38	0.33	1.30	-	0.60	-	-	-	0.17
42週	0.51	0.11	1.70	-	0.40	0.60	0.20	0.50	0.17
43週	0.40	0.67	1.00	-	0.20	0.20	0.40	0.25	-
推移		↑					↑		

週推移



年齢階級別報告数 (第43週)

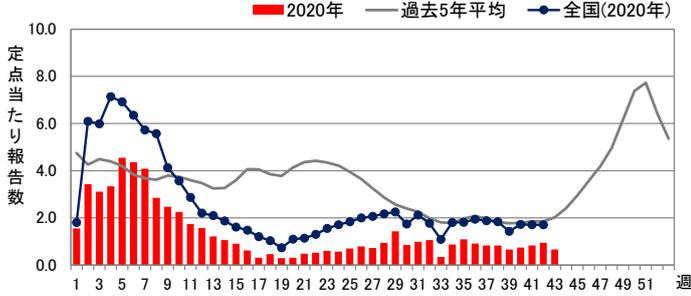


◆ 感染性胃腸炎

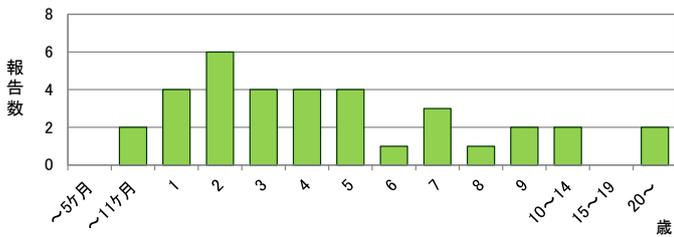
定点当たり報告数

	県全体	保健所別							
		岐阜市	岐阜	西濃	関	可茂	東濃	恵那	飛騨
41週	0.83	1.22	1.30	1.67	0.60	-	0.20	0.25	-
42週	0.94	1.56	1.30	1.44	1.00	0.20	0.20	0.75	-
43週	0.66	0.44	0.60	1.78	0.40	0.60	0.20	0.75	-
推移				↗		↑			

週推移



年齢階級別報告数 (第43週)

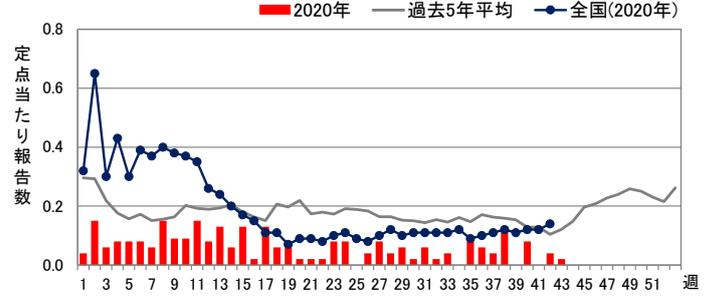


◆ 水痘


定点当たり報告数

	県全体	保健所別							
		岐阜市	岐阜	西濃	関	可茂	東濃	恵那	飛騨
41週	-	-	-	-	-	-	-	-	-
42週	0.04	-	-	-	-	-	-	0.40	-
43週	0.02	-	0.10	-	-	-	-	-	-
推移			↑						

週推移



年齢階級別報告数 (第43週)

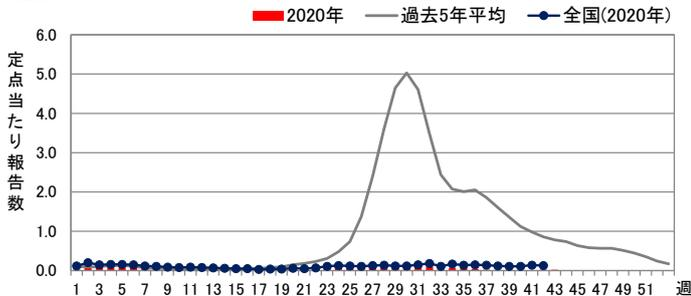


◆ 手足口病


定点当たり報告数

	県全体	保健所別							
		岐阜市	岐阜	西濃	関	可茂	東濃	恵那	飛騨
41週	-	-	-	-	-	-	-	-	-
42週	0.02	-	-	0.11	-	-	-	-	-
43週	0.02	-	-	-	0.20	-	-	-	-
推移				↑					

週推移



年齢階級別報告数 (第43週)

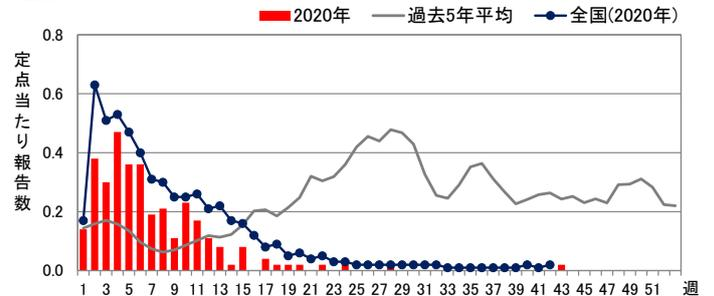


◆ 伝染性紅斑

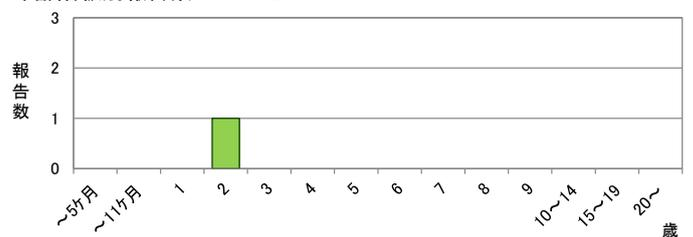
定点当たり報告数

	県全体	保健所別							
		岐阜市	岐阜	西濃	関	可茂	東濃	恵那	飛騨
41週	-	-	-	-	-	-	-	-	-
42週	-	-	-	-	-	-	-	-	-
43週	0.02	-	-	-	-	-	-	-	0.17
推移	↑								↑

週推移



年齢階級別報告数 (第43週)



◆ 突発性発しん

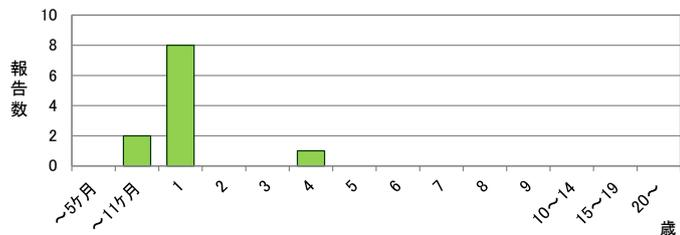
定点当たり報告数

	県全体	保健所別							
		岐阜市	岐阜	西濃	関	可茂	東濃	恵那	飛騨
41週	0.21	0.11	0.60	0.22	0.20	-	-	-	0.17
42週	0.25	0.33	0.30	0.22	0.20	-	0.40	0.25	0.17
43週	0.21	0.11	0.20	0.22	0.20	0.20	-	0.50	0.33
推移						↑		↑	↗

週推移



年齢階級別報告数 (第43週)

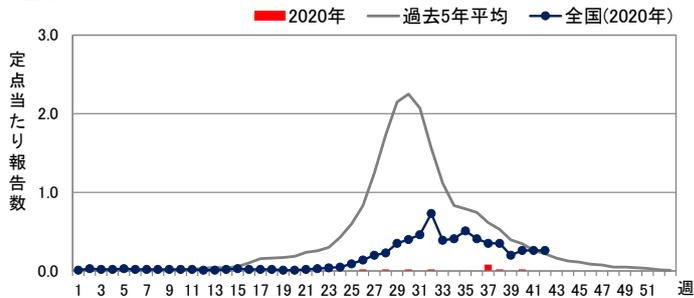


◆ ヘルパンギーナ


定点当たり報告数

	県全体	保健所別							
		岐阜市	岐阜	西濃	関	可茂	東濃	恵那	飛騨
41週	-	-	-	-	-	-	-	-	-
42週	-	-	-	-	-	-	-	-	-
43週	-	-	-	-	-	-	-	-	-
推移									

週推移



年齢階級別報告数 (第43週)

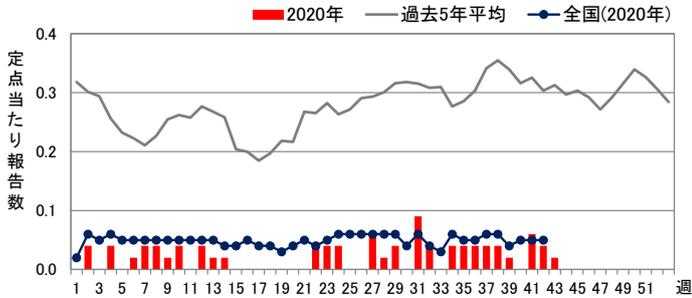


◆ 流行性耳下腺炎

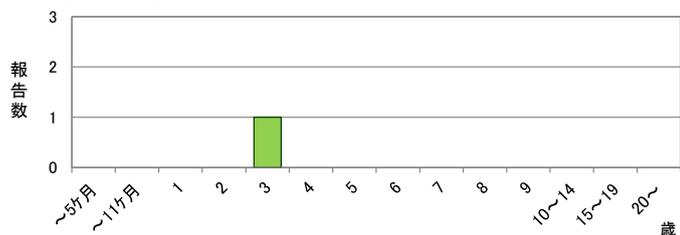
定点当たり報告数

	県全体	保健所別							
		岐阜市	岐阜	西濃	関	可茂	東濃	恵那	飛騨
41週	0.06	0.22	-	-	-	-	0.20	-	-
42週	0.04	-	0.10	-	0.20	-	-	-	-
43週	0.02	-	-	-	-	-	0.20	-	-
推移							↑		

週推移



年齢階級別報告数 (第43週)

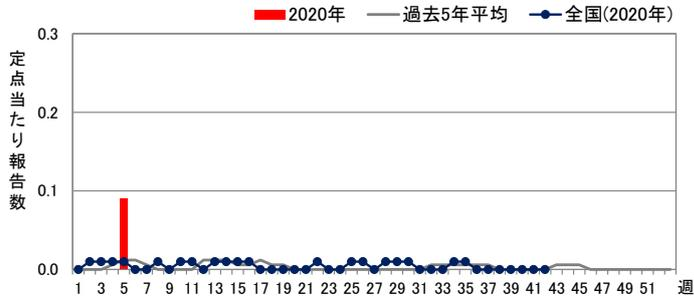


◆ 急性出血性結膜炎


定点当たり報告数

	県全体	保健所別							
		岐阜市	岐阜	西濃	関	可茂	東濃	恵那	飛騨
41週	-	-	-	-	/	-	-	-	-
42週	-	-	-	-	/	-	-	-	-
43週	-	-	-	-	/	-	-	-	-
推移					/				

週推移



年齢階級別報告数 (第43週)



◆ 流行性角結膜炎

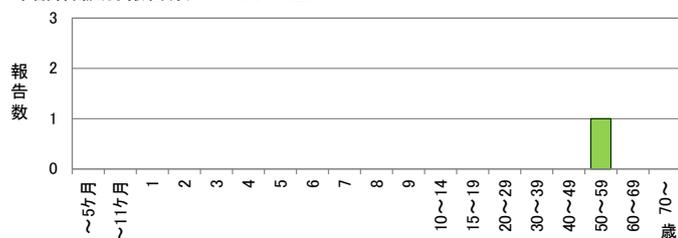
定点当たり報告数

	県全体	保健所別							
		岐阜市	岐阜	西濃	関	可茂	東濃	恵那	飛騨
41週	0.27	-	-	0.67	/	1.00	-	-	-
42週	0.09	-	-	-	/	1.00	-	-	-
43週	0.09	-	-	-	/	-	-	-	1.00
推移					/				↑

週推移



年齢階級別報告数 (第43週)

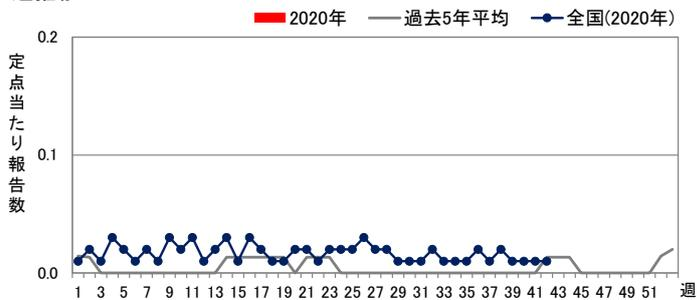


◆ 細菌性髄膜炎

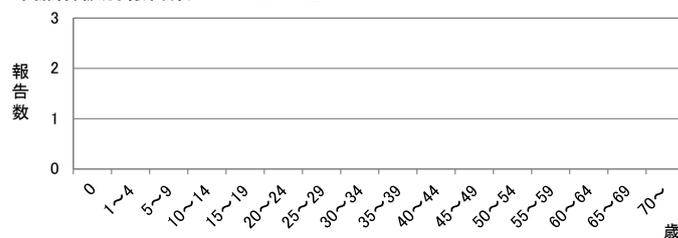
定点当たり報告数

	県全体	医療圏別				
		岐阜	西濃	中濃	東濃	飛騨
41週	-	-	-	-	-	-
42週	-	-	-	-	-	-
43週	-	-	-	-	-	-
推移						

週推移



年齢階級別報告数 (第43週)

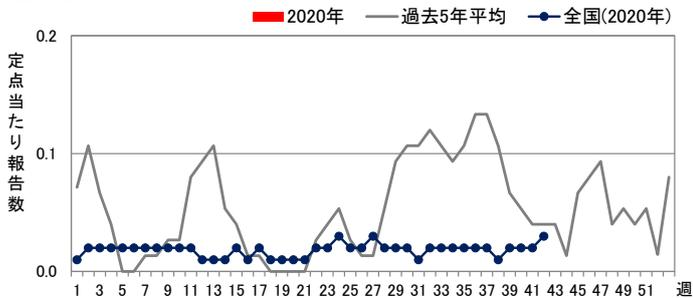


◆ 無菌性髄膜炎

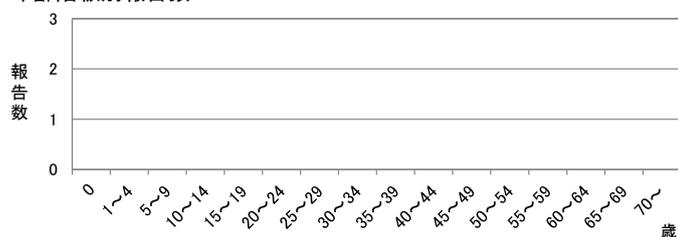
定点当たり報告数

	県全体	医療圏別				
		岐阜	西濃	中濃	東濃	飛騨
41週	-	-	-	-	-	-
42週	-	-	-	-	-	-
43週	-	-	-	-	-	-
推移						

週推移



年齢階級別報告数 (第43週)

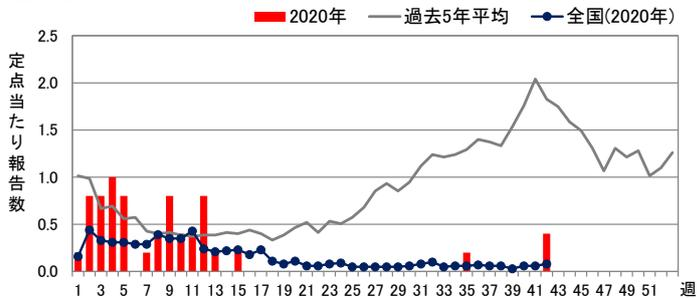


◆ マイコプラズマ肺炎

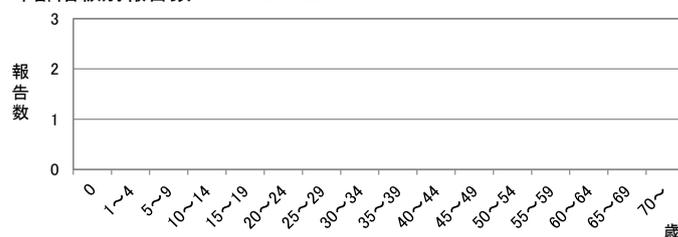
定点当たり報告数

	県全体	医療圏別				
		岐阜	西濃	中濃	東濃	飛騨
41週	-	-	-	-	-	-
42週	0.40	-	-	-	-	2.00
43週	-	-	-	-	-	-
推移						

週推移



年齢階級別報告数 (第43週)

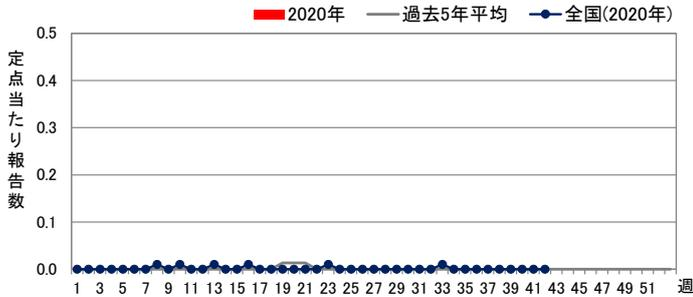


◆ クラミジア肺炎

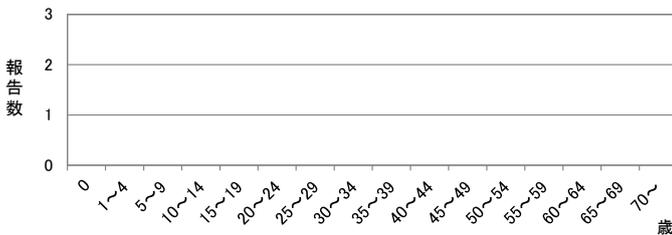
定点当たり報告数

	県全体	医療圏別				
		岐阜	西濃	中濃	東濃	飛騨
41週	-	-	-	-	-	-
42週	-	-	-	-	-	-
43週	-	-	-	-	-	-
推移						

週推移



年齢階級別報告数 (第43週)

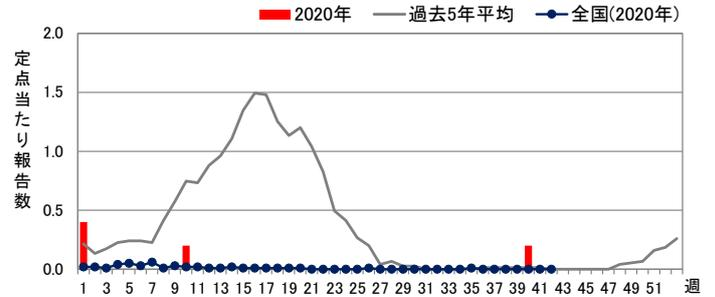


◆ 感染性胃腸炎(ロタウイルス)

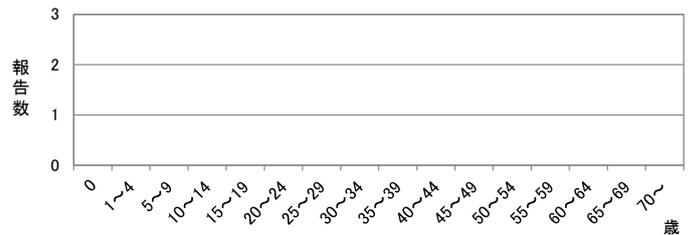
定点当たり報告数

	県全体	医療圏別				
		岐阜	西濃	中濃	東濃	飛騨
41週	-	-	-	-	-	-
42週	-	-	-	-	-	-
43週	-	-	-	-	-	-
推移						

週推移



年齢階級別報告数 (第43週)



定点把握対象疾患(週報告対象)について

○ 定点数は下表のとおりです。

定点種別	県全体	保健所							
		岐阜市	岐阜	西濃	関	可茂	東濃	恵那	飛騨
インフルエンザ	87	14	17	15	8	8	8	7	10
小児科	53	9	10	9	5	5	5	4	6
眼科	11	2	2	3	-	1	1	1	1

定点種別	県全体	医療圏				
		岐阜	西濃	中濃	東濃	飛騨
基幹	5	1	1	1	1	1

○ 各定点の報告対象疾患は下表のとおりです。

定点種別	報告対象疾患
インフルエンザ	インフルエンザ
小児科	RSウイルス感染症、咽頭結膜熱、A群溶血性レンサ球菌咽頭炎、感染性胃腸炎、水痘、手足口病、伝染性紅斑、突発性発しん、ヘルパンギーナ、流行性耳下腺炎
眼科	急性出血性結膜炎、流行性角結膜炎
基幹	細菌性髄膜炎(髄膜炎菌、肺炎球菌、インフルエンザ菌によるものを除く)、無菌性髄膜炎、マイコプラズマ肺炎、クラミジア肺炎、感染性胃腸炎(ロタウイルスに限る)

○ 定点当たり報告数の表の色付け及び推移の矢印は次のとおりです。

 警報レベル	↑ 急増(前週と比べて2倍以上の増加)
 注意報レベル	↗ 増加(前週と比べて1~2倍の増加)

※ 警報レベル・注意報レベルは、国立感染症研究所が定めた基準を用いています。

警報レベルは大きな流行の発生または継続の可能性を、注意報レベルは流行前であれば今後の大きな流行の発生の可能性を、流行後であれば流行の継続の可能性を指します。

■ 全数把握対象疾患(一～五類感染症)

◆ 新規報告例(第43週診断分まで)

分類	疾病名	報告数	患者情報
二類	結核	9	類型:患者5例(病型:肺結核4例、その他の結核1例)、無症状病原体保有者4例 年齢:20代2例、40代1例、50代1例、60代3例、70代1例、90歳以上1例 推定感染地域:国内7例、不明2例
四類	レジオネラ症	2	年齢:60代1例、70代1例/病型:肺炎型2例/推定感染地域:国内1例、不明1例
五類	侵襲性インフルエンザ菌感染症	2	年齢:10歳未満1例、90代1例/ワクチン接種歴:不明2例
	侵襲性肺炎球菌感染症	1	年齢:90代/ワクチン接種歴:不明
	梅毒	3	年齢:40代男性1例、50代男性1例、30代女性1例 病型:早期顕症1例、無症候2例

◆ 患者報告数(岐阜県、全国)

※診断週に基づき集計しています。

分類	疾病名	岐阜県				全国	
		42週	43週	2020年 累計	2019年 同期累計	42週	2020年累計 (1~42週)
一類 (7疾患)	報告なし	-	-	-	-	-	-
二類 (7疾患)	結核	6	9	282	338	255	13,679
三類 (5疾患)	コレラ	-	-	-	-	-	1
	細菌性赤痢	-	-	-	-	-	59
	腸管出血性大腸菌感染症	-	-	21	98	74	2,511
	腸チフス	-	-	-	-	-	21
	パラチフス	-	-	-	-	-	7
四類 (44疾患)	E型肝炎	-	-	1	6	6	352
	A型肝炎	-	-	-	8	1	105
	エキノкокクス症	-	-	-	-	1	15
	オウム病	-	-	-	-	-	5
	回帰熱	-	-	-	-	-	13
	狂犬病	-	-	-	-	-	1
	コクシジオイデス症	-	-	-	-	-	4
	ジカウイルス感染症	-	-	-	-	-	1
	重症熱性血小板減少症候群	-	-	-	-	2	66
	チクングニア熱	-	-	-	-	-	3
	つつが虫病	-	-	-	1	-	116
	デング熱	-	-	-	5	-	42
	日本紅斑熱	-	-	-	-	26	348
	日本脳炎	-	-	-	-	-	4
	ブルセラ症	-	-	-	-	-	2
	ポツリヌス症	-	-	-	-	-	4
マラリア	-	-	-	-	-	19	
ライム病	-	-	1	-	-	24	
レジオネラ症	1	2	34	48	42	1,663	
レプトスピラ症	-	-	-	-	1	8	
五類 (24疾患)	アメーバ赤痢	-	-	7	12	6	484
	ウイルス性肝炎	-	-	1	-	1	196
	カルバペネム耐性腸内細菌感染症	-	-	13	20	31	1,459
	急性弛緩性麻痺	-	-	2	1	1	28
	急性脳炎	-	-	1	2	5	415
	クリプトスポリジウム症	-	-	-	-	-	6
	クロイツフェルト・ヤコブ病	-	-	2	2	2	120
	劇症型溶血性レンサ球菌感染症	1	-	9	13	7	615
	後天性免疫不全症候群	-	-	14	11	15	832
	ジアルジア症	-	-	-	2	1	22

分類	疾病名	岐阜県				全国	
		42週	43週	2020年 累計	2019年 同期累計	42週	2020年累計 (1~42週)
五類 (24疾患)	侵襲性インフルエンザ菌感染症	2	2	17	6	2	215
	侵襲性髄膜炎菌感染症	-	-	-	2	-	13
	侵襲性肺炎球菌感染症	1	1	26	49	14	1,265
	水痘(入院例)	-	-	6	8	2	278
	先天性風しん症候群	-	-	-	-	-	1
	梅毒	-	3	50	68	67	4,534
	播種性クリプトコックス症	-	-	3	1	4	116
	破傷風	-	-	2	5	2	89
	バンコマイシン耐性腸球菌感染症	-	-	-	-	1	105
	百日咳	-	-	45	130	8	2,774
	風しん	-	-	1	3	-	92
	麻しん	-	-	-	8	-	13
	薬剤耐性アシネトバクター感染症	-	-	-	-	-	9

■ 全数把握対象疾患(指定感染症)

◆ 陽性確定者報告数(岐阜県、全国);チャーター船、クルーズ船を除く

※陽性確定日、※2:2020/10/30時点のデータ

分類	疾病名	岐阜県				全国	
		10/12~ 10/18 [※]	10/19~ 10/25 [※]	2020年 累計	2019年 同期累計	10/19~ 10/25 [※]	2020年 累計 ^{※2}
指定 (1疾患)	新型コロナウイルス感染症	8	29	672	-	3,901	95,775